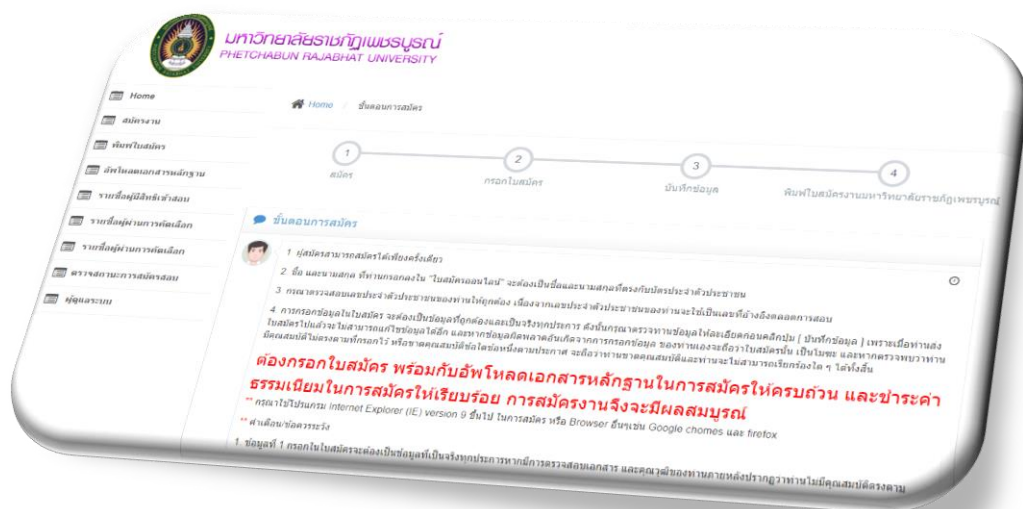


คู่มือการใช้งานระบบสมัครงานออนไลน์ มหาวิทยาลัยราชภัฏเพชรบูรณ์ (สำหรับผู้สมัครงาน)



นายทองสุข คำตะพล

งานวิจัยและพัฒนาซอฟต์แวร์คอมพิวเตอร์และเครือข่าย
สำนักวิทยบริการและเทคโนโลยีสารสนเทศ มหาวิทยาลัยราชภัฏเพชรบูรณ์

คำนำ

เอกสารคู่มือเล่มนี้ ได้จัดทำขึ้นเพื่อช่วยสนับสนุนการใช้งานระบบสมัครงานออนไลน์ มหาวิทยาลัยราชภัฏเพชรบูรณ์ โดยเนื้อหาในคู่มือเป็นการอธิบายวิธีการใช้งานระบบสำหรับผู้สมัครงาน เพื่อให้สามารถใช้งานระบบได้อย่างสะดวกและรวดเร็ว

ผู้จัดทำหวังเป็นอย่างยิ่งว่า เอกสารคู่มือเล่มนี้ จะทำให้ผู้ใช้ได้รับประโยชน์และสามารถใช้งานระบบได้อย่างมีประสิทธิภาพสูงสุด และหากมีข้อผิดพลาดหรือข้อสงสัยประการใด สามารถติดต่อสอบถามได้ที่ หมายเลขโทรศัพท์ 056-717-100 ต่อ 1150

นายทองสุข คำทะพล

มิถุนายน 2564



สารบัญ

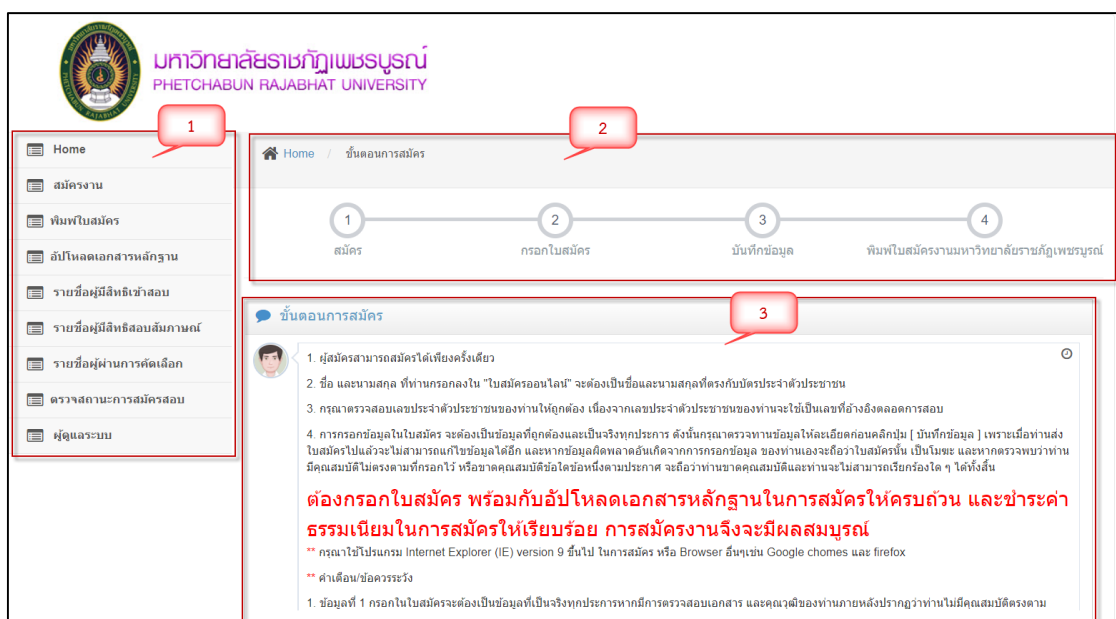
	หน้า
การใช้งานระบบสมัครงานออนไลน์ สำหรับผู้สมัครงาน	1
เริ่มต้นการใช้งาน.....	1
การสมัครงาน	2



การใช้งานระบบสมัครงานออนไลน์ มหาวิทยาลัยราชภัฏเพชรบูรณ์ (สำหรับผู้สมัครงาน)

เริ่มต้นการใช้งาน

การเรียกใช้งานระบบสมัครงานออนไลน์ มหาวิทยาลัยราชภัฏเพชรบูรณ์ ได้ที่ https://miscenter.pcru.ac.th/job_pcru/ เมื่อพิมพ์ URL ดังกล่าวจะแสดงหน้าจอแรกของระบบสมัครงานออนไลน์ ดังรูปที่ 1



รูปที่ 1 หน้าจอระบบสมัครงานออนไลน์

จากรูปที่ 1 หน้าจอระบบสมัครงานออนไลน์ ประกอบด้วย

หมายเลข 1 เมนูการใช้งาน ประกอบด้วย

- ☐ Home หน้าแรกของระบบสมัครงานออนไลน์
- ☐ สมัครงาน กรอกข้อมูลเพื่อสมัครงาน ดังรูปที่ 2
- ☐ พิมพ์ใบสมัคร พิมพ์ใบสมัครงาน ดังรูปที่ 8
- ☐ อัปโหลดเอกสารหลักฐาน อัปโหลดเอกสารหลักฐานที่ต้องใช้ในการสมัครงาน ดังรูปที่ 6
- ☐ รายชื่อผู้มีสิทธิ์เข้าสอบ แสดงรายชื่อผู้มีสิทธิ์เข้าสอบ ดังรูปที่ 11

- ☐ รายชื่อผู้มีสิทธิสอบสัมภาษณ์ แสดงรายชื่อผู้มีสิทธิสอบสัมภาษณ์ ดังรูปที่ 13
- ☐ รายชื่อผู้ผ่านการคัดเลือก แสดงรายชื่อผู้ผ่านการคัดเลือก ดังรูปที่ 14
- ☐ ตารางสถานะการสมัครสอบ แสดงสถานะการสมัคร ดังรูปที่ 17

หมายเลข 2 สถานะการสมัคร

หมายเลข 3 ขั้นตอนการสมัคร

การสมัครงาน

เลือกเมนูสมัครงาน (หมายเลข 1) ดังรูปที่ 2 โดยจะแสดงตำแหน่งงานทั้งหมดที่ประกาศรับสมัครงาน (หมายเลข 2) ซึ่งสามารถดูรายละเอียดของการรับสมัครในแต่ละประกาศรับสมัครงาน ได้โดยคลิกเลือกปุ่ม รายละเอียด (หมายเลข 3) จะแสดงหน้าจอประกาศการรับสมัครดังรูปที่ 3 และเมื่อต้องการ สมัครงาน คลิกเลือกปุ่ม สมัคร (หมายเลข 4) จะแสดงหน้าจอการกรอกใบสมัคร ดังรูปที่ 4 ทั้งนี้ปุ่มสมัคร จะแสดงขึ้นก็ต่อเมื่อประกาศยังอยู่ในช่วงของการรับสมัครเท่านั้น

มหาวิทยาลัยราชภัฏเพชรบูรณ์
PHETCHABUN RAJABHAT UNIVERSITY

Home / ประกาศรับสมัคร

1 2 3 4

สมัคร กรอกใบสมัคร บันทึกข้อมูล พิมพ์ใบสมัครงานมหาวิทยาลัยราชภัฏเพชรบูรณ์


ต้องกรอกใบสมัคร พร้อมกับอัปโหลดเอกสารหลักฐานในการสมัครให้ครบถ้วน และชำระค่าธรรมเนียมในการสมัครให้เรียบร้อย การสมัครงานจะสมบูรณ์

ประกาศรับสมัคร

ลำดับ	รายละเอียดการรับสมัคร	วันที่เปิดรับสมัคร	วันที่ปิดรับสมัคร	รายละเอียด	สมัคร
1	ประกาศมหาวิทยาลัยราชภัฏเพชรบูรณ์ เรื่องรับสมัครคัดเลือก เพื่อบรรจุและแต่งตั้งเป็นพนักงานมหาวิทยาลัย สายวิชาการ (ครั้งที่ 2/2564)	28 มี.ย. 2564	9 ก.ค. 2564	รายละเอียด	สมัคร
2	ประกาศมหาวิทยาลัยราชภัฏเพชรบูรณ์ เรื่อง รับสมัครบุคคลเพื่อเลือกสรรเป็นพนักงานราชการทั่วไป กรณีรับคนพิการเข้าทำงาน	24 พ.ค. 2564	18 มี.ย. 2564	รายละเอียด	
3	ประกาศมหาวิทยาลัยราชภัฏเพชรบูรณ์ เรื่อง รับสมัครบุคคลเพื่อเลือกสรรเป็นพนักงานราชการทั่วไป	24 พ.ค. 2564	18 มี.ย. 2564	รายละเอียด	

รูปที่ 2 หน้าจอสมัครงาน

2021-06-23-054908AM.pdf
1 / 8
100%



ประกาศมหาวิทยาลัยราชภัฏเพชรบูรณ์
เรื่อง รับสมัครคัดเลือกบุคคล เพื่อบรรจุและแต่งตั้งเป็นพนักงานมหาวิทยาลัย สายวิชาการ
(ครั้งที่ ๒/๒๕๖๔)

ด้วยมหาวิทยาลัยราชภัฏเพชรบูรณ์ มีความประสงค์จะรับสมัครคัดเลือกบุคคล เพื่อบรรจุและแต่งตั้งเป็นพนักงานมหาวิทยาลัย สายวิชาการ (ครั้งที่ ๒/๒๕๖๔) ตำแหน่ง อาจารย์ จำนวน ๓ อัตรา

อาศัยอำนาจตามความในมาตรา ๓๑ (๒) แห่งพระราชบัญญัติมหาวิทยาลัยราชภัฏ พ.ศ. ๒๕๔๗ ข้อ ๔ แห่งระเบียบมหาวิทยาลัยราชภัฏเพชรบูรณ์ ว่าด้วยการสรรหาบุคคลเพื่อจ้าง และบรรจุแต่งตั้งเป็นพนักงานมหาวิทยาลัย พ.ศ. ๒๕๕๖ มติคณะกรรมการบริหารงานบุคคลประจำมหาวิทยาลัยราชภัฏเพชรบูรณ์ ในการประชุมครั้งที่ ๓/๒๕๖๒ เมื่อวันที่ ๒๐ มีนาคม ๒๕๖๒ และครั้งที่ ๓/๒๕๖๔ เมื่อวันที่ ๑๐ มีนาคม ๒๕๖๔ ประกอบกับมติคณะกรรมการดำเนินการสอบแข่งขันบุคคล เพื่อบรรจุและแต่งตั้งเป็นพนักงานมหาวิทยาลัย สายวิชาการ (ครั้งที่ ๒/๒๕๖๔) เมื่อวันที่ ๑๗ มิถุนายน ๒๕๖๔ จึงประกาศรับสมัครคัดเลือกบุคคล เพื่อบรรจุและแต่งตั้งเป็นพนักงานมหาวิทยาลัย สายวิชาการ (ครั้งที่ ๒/๒๕๖๔) ดังนี้

๑. ตำแหน่งที่เปิดรับสมัครคัดเลือก ฯ (ตามรายละเอียดแนบท้ายประกาศนี้)
สายวิชาการ ตำแหน่ง อาจารย์
 ปริญญาเอก อัตราเงินเดือน ๓๔,๙๕๐ บาท
 ปริญญาโท อัตราเงินเดือน ๒๙,๐๐๐ บาท

๒. คุณสมบัติของผู้มีสิทธิ์สมัครคัดเลือก

รูปที่ 3 หน้าจอประกาศการรับสมัคร

Home / ประกาศรับสมัคร

1
สมัคร

2
กรอกใบสมัคร

3
บันทึกข้อมูล

4
พิมพ์ใบสมัครงานมหาวิทยาลัยราชภัฏเพชรบูรณ์

ประกาศรับสมัคร

ประกาศมหาวิทยาลัยราชภัฏเพชรบูรณ์ เรื่องรับสมัครคัดเลือก เพื่อบรรจุและแต่งตั้งเป็นพนักงานมหาวิทยาลัย สายวิชาการ (ครั้งที่ 2/2564)
 วันที่ 28 มิ.ย. 2564 - 9 ก.ค. 2564

ต้องกรอกใบสมัคร พร้อมกับอัปโหลดเอกสารหลักฐานในการสมัครให้ครบถ้วน และชำระค่าธรรมเนียมในการสมัครให้เรียบร้อย การสมัครงานจึงจะมีผลสมบูรณ์

ชื่อตำแหน่ง	สายงาน	ชื่อหน่วยงาน	จำนวนที่รับ	จำนวนที่สมัคร	กรอกใบสมัคร
อาจารย์	สายวิชาการ	คณะเทคโนโลยีการเกษตรและเทคโนโลยีอุตสาหกรรม	2	1	<div style="border: 1px solid #007bff; padding: 5px; display: inline-block;">กรอกใบสมัคร</div>
อาจารย์	สายวิชาการ	คณะครุศาสตร์	1	1	<div style="border: 1px solid #007bff; padding: 5px; display: inline-block;">กรอกใบสมัคร</div>

รูปที่ 4 ตำแหน่งงานที่เปิดรับสมัคร

จากรูปที่ 4 ตำแหน่งงานที่เปิดรับสมัคร จะแสดงตำแหน่งงานที่เปิดรับสมัครในประกาศนั้น ๆ (หมายเลข 1) ทั้งนี้สามารถดูสถานะการสมัครจากแถบสถานะ (หมายเลข 2) หากต้องการสมัครงาน สามารถเลือกตำแหน่งที่ต้องการสมัคร โดยคลิก กรอกใบสมัคร (หมายเลข 3) จะแสดงหน้าจอสำหรับกรอกใบสมัคร ดังรูปที่ 5

ประกาศมหาวิทยาลัยราชภัฏพระนครศรีอยุธยา เรื่อง รับสมัครคัดเลือก เพื่อบรรจุและแต่งตั้งเป็นพนักงานมหาวิทยาลัย สายวิชาการ (ครั้งที่ 2/2564)
ตำแหน่ง : อาจารย์/คณาจารย์ในสายวิชาการและคณาจารย์ในสายการสนับสนุน
สาขางาน : สายวิชาการ
วันที่ 28 มิ.ย. 2564 ถึง 9 ก.ค. 2564

ต้องการออกใบสมัคร พร้อมเก็บข้อสอบเอกสารหลักฐานในการสมัครให้ครบถ้วน และชำระค่าธรรมเนียมในการสมัครให้เรียบร้อย การสมัครงานจึงจะมีผลสมบูรณ์

ตำแหน่งงาน
นาง

ชื่อ
ทศธร

นามสกุล
ทศธร

จัดสอบภาคประชาชน
คุณคณิศรชนะพันธ์
วันที่สอบภาคประชาชน

สถานที่สอบภาคประชาชน

สถานที่
สมุทรสาคร
เลือกภูมิภาค

เลือกชื่อสาขา

สาขา

สถานที่สอบภาค

ดำเนินการศึกษาปัจจุบัน
คุณกนกนิจาณีน
ชื่อการศึกษา
ดำเนินการทางทหาร
เลือกสถานที่ทางทหาร

ที่อยู่สามารถติดต่อได้

บ้านเลขที่
นาง
ถนน
จังหวัด
อำเภอ
ตำบล

เลขที่
คุณคณิศรชนะพันธ์
โทรศัพท์
อัมรินทร์
คุณคณิศรชนะพันธ์

ความสามารถพิเศษ

ข้อมูลการศึกษาและฝึกอบรม

ข้อมูลการศึกษาและฝึกอบรม

จาก ปี พ.ศ. ถึง ปี พ.ศ. สาขาศึกษาทางอบรม ประกอบกิจกรรมวิทยุสมัครเล่นภาค

คุณคณิศรชนะพันธ์

คุณคณิศรชนะพันธ์

คุณคณิศรชนะพันธ์

คุณคณิศรชนะพันธ์

คุณคณิศรชนะพันธ์

คุณคณิศรชนะพันธ์

คุณคณิศรชนะพันธ์

คุณคณิศรชนะพันธ์

ข้อมูลประวัติการทำงาน

ชื่อ-สกุล หน่วยกำกับที่ 1

ตำแหน่ง
นางสาวทศพรทศธร 1

เริ่ม
คุณคณิศรชนะพันธ์

วันที่เข้าทำงาน
วัน

วันที่สิ้นสุดการทำงาน
วัน

ชื่อ-สกุล หน่วยกำกับที่ 2

ตำแหน่ง 2
นางสาวทศพรทศธร 2

เริ่ม 2
คุณคณิศรชนะพันธ์

วัน 2
คุณคณิศรชนะพันธ์

วันที่สิ้นสุดการทำงาน 2
คุณคณิศรชนะพันธ์

ชื่อ-สกุล หน่วยกำกับที่ 3

ตำแหน่ง 3
นางสาวทศพรทศธร 3

เริ่ม 3
คุณคณิศรชนะพันธ์

วัน 3
คุณคณิศรชนะพันธ์

วันที่สิ้นสุดการทำงาน 3
คุณคณิศรชนะพันธ์

อาชีพปัจจุบัน
นางสาวอัมรินทร์

ตำแหน่งปัจจุบันที่ปฏิบัติงาน 6 ปี 10 เดือน (ถ้ามี)
คุณคณิศรชนะพันธ์

คุณคณิศรชนะพันธ์

คุณคณิศรชนะพันธ์

บุคคลอ้างอิง (ให้ระบุชื่อและตำแหน่งโดยกรอกทั้งชื่อบุคคลและตำแหน่งปัจจุบัน)
ชื่อ - สกุล
นางสาวอัมรินทร์และนายทศธร

นางสาวอัมรินทร์และนายทศธร

คุณคณิศรชนะพันธ์

คลิกเพื่อบันทึกข้อมูล

คลิกเพื่อบันทึกข้อมูล

ดำเนินการกรอกข้อมูลในใบสมัครให้ครบถ้วนและชำระค่าธรรมเนียมในการสมัคร โดยกรอกให้ครบถ้วนและเรียบร้อย

ดำเนินการกรอกข้อมูลในใบสมัครให้ครบถ้วนและชำระค่าธรรมเนียมในการสมัคร โดยกรอกให้ครบถ้วนและเรียบร้อย

รูปที่ 5 บันทึกข้อมูลผู้สมัครงาน

จากรูปที่ 5 บันทึกข้อมูลผู้สมัครงาน ผู้สมัครต้องกรอกข้อมูลให้ครบถ้วน ก่อนคลิกปุ่ม บันทึกข้อมูล โดยต้องกรอกข้อมูลในส่วนข้อมูลพื้นฐาน ที่อยู่สามารถติดต่อได้ ข้อมูลการศึกษาและฝึกอบรม ข้อมูลประวัติการทำงาน และบุคคลอ้างอิง โดยตรวจสอบข้อมูลให้ถูกต้อง ครบถ้วน สมบูรณ์ จากนั้นคลิกปุ่ม บันทึกข้อมูล จะแสดงหน้าจอ ดังรูปที่ 6

หมายเหตุ

1. ต้องกรอกข้อมูลให้ตรงกับเอกสารที่จะส่งมาให้ กองการเจ้าหน้าที่เท่านั้น หากมีการตรวจพบข้อมูลที่ไม่ตรงกับหลักฐานการสมัคร ท่านจะหมดสิทธิ์ในการสอบโดยทันที โดยไม่ต้องแจ้งให้ท่านทราบล่วงหน้า
2. ต้องกรอกใบสมัคร พร้อมกับอัปโหลดเอกสารหลักฐานในการสมัครให้ครบถ้วน และชำระค่าธรรมเนียมในการสมัครให้เรียบร้อย การสมัครงานจึงจะมีผลสมบูรณ์

Home / ประกาศรับสมัคร

1

เข้าสู่ระบบ

2

ตรวจสอบสถานะการสมัครสอบ

3

พิมพ์ใบสมัคร

4

อัปโหลดเอกสารหลักฐาน

ต้องกรอกใบสมัคร พร้อมกับอัปโหลดเอกสารหลักฐานในการสมัครให้ครบถ้วน และชำระค่าธรรมเนียมในการสมัครให้เรียบร้อย การสมัครงานจึงจะมีผลสมบูรณ์

เอกสารหลักฐานที่ต้องนำมาประกอบการยื่นใบสมัคร

1

นายทดสอบ ทดสอบ → แก้ไขใบสมัคร

2

พิมพ์ใบสมัครงานมหาวิทยาลัยราชภัฏเพชรบูรณ์ →

อัปโหลดเอกสารหลักฐาน

ลำดับ	รายละเอียดการรับสมัคร	วันที่เปิดรับสมัคร	วันที่ปิดรับสมัคร	อัปโหลดเอกสารหลักฐาน
1	ประกาศมหาวิทยาลัยราชภัฏเพชรบูรณ์ เรื่องรับสมัครคัดเลือก เพื่อบรรจุและแต่งตั้งเป็นพนักงานมหาวิทยาลัย สายวิชาการ (ครั้งที่ 2/2564) ชื่อตำแหน่ง : อาจารย์	28 มิ.ย. 2564	9 ก.ค. 2564	<div>อัปโหลดเอกสารหลักฐาน</div>

สำนักงานอธิการบดี มหาวิทยาลัยราชภัฏเพชรบูรณ์ ถนนสระบุรี-หล่มสัก ตำบลสะเดียง อำเภอเมือง จังหวัดเพชรบูรณ์ 67000 โทรศัพท์ 056-717-100 ต่อ 1150
จัดทำโดยฝ่ายงานวิจัยและพัฒนาซอฟต์แวร์

รูปที่ 6 หน้าจอเอกสารหลักฐานที่ต้องนำมาประกอบการยื่นใบสมัคร

จากรูปที่ 6 หน้าจอเอกสารหลักฐานจะต้องนำมาประกอบการยื่นใบสมัคร ในหน้าจอนี้ จะแสดงรายละเอียดของการสมัครงาน (หมายเลข 3) โดยสามารถแก้ไขข้อมูลในใบสมัครได้ (หมายเลข

1) ดังรูปที่ 7 (ผู้สมัครสามารถแก้ไขข้อมูลใบสมัครได้ทุกอย่างยกเว้น รหัสบัตรประชาชน) สามารถพิมพ์ใบสมัครได้ ดังรูปที่ 9 (หมายเลข 2) หากต้องการอัปโหลดหลักฐานในการสมัคร คลิกปุ่ม **อัปโหลดเอกสารหลักฐาน** (หมายเลข 4) จะแสดงหน้าจะดังรูปที่ 10

Home

ข้อมูลส่วนตัว

1สมัคร

2กรอกใบสมัคร

3บันทึกข้อมูล

4พิมพ์ใบสมัครงานมหาวิทยาลัยราชภัฏเพชรบูรณ์

ครั้งที่เปิด : 2/2564

ประกาศมหาวิทยาลัยราชภัฏเพชรบูรณ์ เรื่องรับสมัครคัดเลือก เพื่อบรรจุและแต่งตั้งเป็นพนักงานมหาวิทยาลัย สายวิชาการ (ครั้งที่ 2/2564)

ชื่อตำแหน่ง : อาจารย์

ชื่อหน่วยงาน : คณะเทคโนโลยีการเกษตรและเทคโนโลยีอุตสาหกรรม

วันที่เปิดรับสมัคร : 28 มี.ย. 2564 วันที่ปิดรับสมัคร : 9 ก.ค. 2564

ตำแหน่ง

นาย

ชื่อ

ทดสอบ

นามสกุล

ทดสอบ

รหัสบัตรประชาชน

1245654215431

สถานที่ออกบัตรประชาชน

เพชรบูรณ์

จังหวัดที่ออกบัตรประชาชน

กาญจนบุรี

วันที่ออกบัตรประชาชน

09/02/2564

วันที่บัตรประชาชนหมดอายุ

06/05/2569

เกิดวันที่/เดือน/ปี.คศ

22/04/2525

สถานที่เกิด

ทดสอบ

สัญชาติ

ไทย

เชื้อชาติ

ไทย

ศาสนา

พุทธ

สถานภาพการสมรส

สมรส

ระดับการศึกษาปัจจุบัน

ทดสอบ

วุฒิการศึกษา

ทดสอบ

สถานภาพทางทหาร

4=พิเศษหญิง

บ้าน

ถนน

จังหวัด

อำเภอ

ตำบล

บุคคลอ้างอิง (ผู้สมัครต้องกรอกข้อมูลโดยกรอกชื่อและนามสกุลของ เช่น ผู้บังคับบัญชาโดยตรง ห้ามระบุชื่อบุคคลที่เป็นญาติหรือเพื่อน)

ชื่อ - สกุล

ตำแหน่งปัจจุบัน

ที่ทำงานปัจจุบันและโทรศัพท์

ทดสอบ

ทดสอบ

0

ระดับความสัมพันธ์กับท่าน

ทดสอบ

บันทึก

Reset

บันทึกการแก้ไข

รูปที่ 7 หน้าจอแก้ไขข้อมูลใบสมัคร

คู่มือการใช้งานระบบสมัครงานออนไลน์ (สำหรับผู้สมัครงาน)

6

Home

สมัครงาน

พิมพ์ใบสมัคร

อัปโหลดเอกสารหลักฐาน

รายชื่อผู้มีสิทธิ์เข้าสอบ

รายชื่อผู้มีสิทธิ์สอบสัมภาษณ์

รายชื่อผู้ผ่านการคัดเลือก

ตรวจสอบสถานะการสมัครสอบ

ออกจากระบบ

Home / ประกาศรับสมัคร

1

2

3

4

เข้าสู่ระบบ ตรวจสอบสถานะการสมัครสอบ พิมพ์ใบสมัคร อัปโหลดเอกสารหลักฐาน

ต้องกรอกใบสมัคร พร้อมกับอัปโหลดเอกสารหลักฐานในการสมัครให้ครบถ้วน และชำระค่าธรรมเนียมในการสมัครให้เรียบร้อย การสมัครงานจึงจะมีผลสมบูรณ์

พิมพ์ใบสมัคร

ขั้นตอนการพิมพ์ใบสมัคร

- ผู้สมัครต้องพิมพ์ใบสมัครบนกระดาษขาว ขนาด A4

ลำดับ	รายละเอียดการรับสมัคร	วันที่เปิดรับสมัคร	วันที่ปิดรับสมัคร	พิมพ์ใบสมัคร
1	ประกาศมหาวิทยาลัยราชภัฏเพชรบูรณ์ เรื่องรับสมัครคัดเลือก เพื่อบรรจุและแต่งตั้งเป็นพนักงานมหาวิทยาลัย สายวิชาการ (ครั้งที่ 2/2564)	28 มี.ย. 2564	9 ก.ค. 2564	<div>คลิกเพื่อพิมพ์ใบสมัคร</div> <div>พิมพ์ใบสมัคร</div>

รูปที่ 8 หน้าจอการพิมพ์ใบสมัคร

ใบสมัครพนักงานมหาวิทยาลัยราชภัฏเพชรบูรณ์

1 / 3 | 100% +

เลขประจำตัวผู้สมัครสอบ

640201002

ใบสมัครพนักงานมหาวิทยาลัยราชภัฏเพชรบูรณ์

รูปถ่าย

1.5 นิ้ว

ข้อมูลส่วนตัว

ชื่อ-นามสกุล	สมัครงานตำแหน่ง	
นายทดสอบ...ทดสอบ	อาจารย์	
ที่อยู่สามารถติดต่อได้	วัน/เดือน/ปีเกิด	อายุ
1. หมู่ที่ 1. ถ.ทดสอบ. ต.1	22/04/2525	39
อ. ขาวนวลเกษมบุรี. จ. กำแพงเพชร. 54000	สถานที่เกิด	เชื้อชาติ
หมายเลขโทรศัพท์. 25412563124	ทดสอบ	ไทย
E-mail Address. t123@thaimail.com	สถานภาพ	สัญชาติ
เลขบัตรประจำตัวประชาชน. 1245654215431	สมรส	ไทย
ออกให้ที่อำเภอ/เขต. เพชรบูรณ์	การรับราชการทหาร	ศาสนา
จังหวัด.....กาญจนบุรี	เพศหญิง	พุทธ
วันที่ออกบัตร.....09/02/2564		
วันที่บัตรหมดอายุ...06/05/2569		
อาชีพปัจจุบัน		
เหตุผลที่ ออกจากงาน		

ข้อมูลการศึกษาและฝึกอบรม

รูปที่ 9 หน้าจอใบสมัคร

คู่มือการใช้งานระบบสมัครงานออนไลน์ (สำหรับผู้สมัครงาน)

7

ลำดับ	เอกสาร	ลบ
1	เอกสารที่ 1	ลบ
2	เอกสารที่ 2	ลบ

รูปที่ 10 หน้าจออัปโหลดเอกสารหลักฐาน

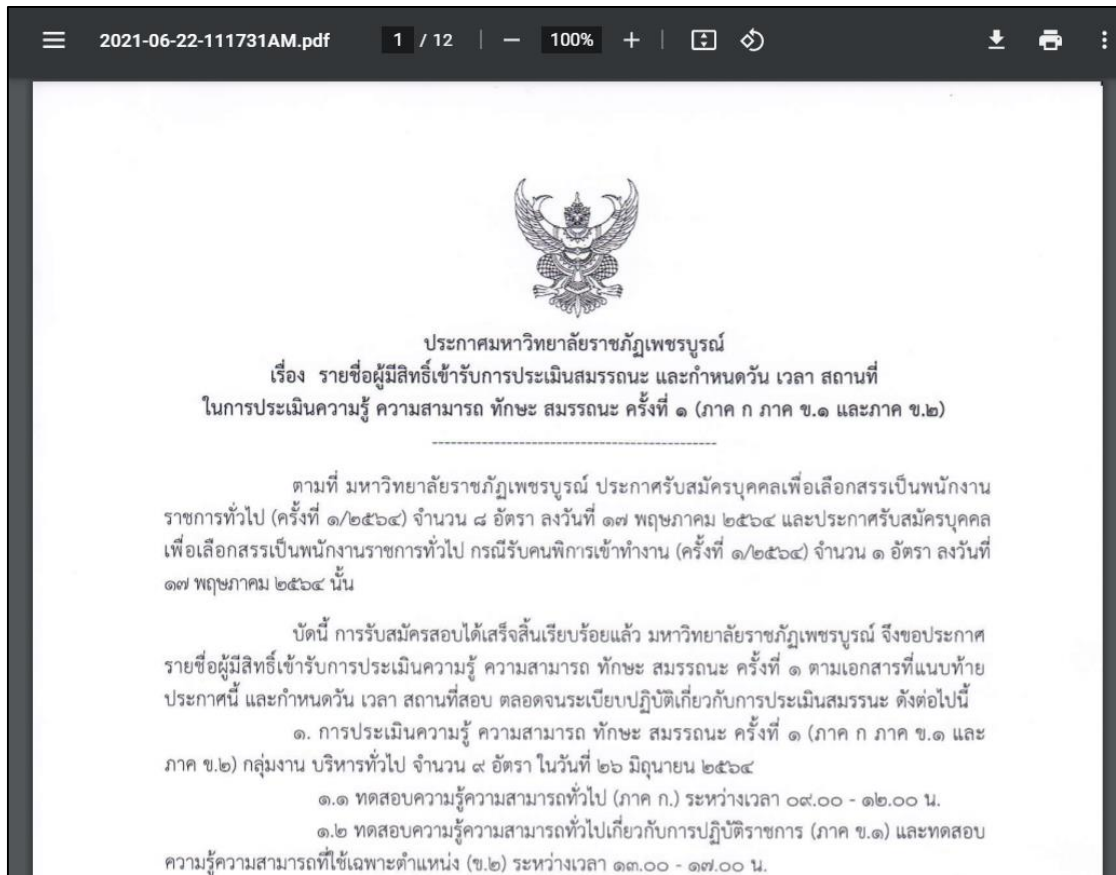
จากรูปที่ 10 หน้าจออัปโหลดเอกสารหลักฐาน สามารถทำได้โดยเลือกไฟล์ที่ต้องการ (หมายเลข 1) (ไฟล์เอกสารต้องรับรองสำเนาถูกต้องทุกฉบับ) เมื่อเลือกไฟล์ที่ต้องการได้แล้ว คลิกปุ่ม Submit เพื่อบันทึกไฟล์ (หมายเลข 2) เมื่อบันทึกเรียบร้อยแล้วจะแสดงไฟล์ข้อมูล (หมายเลข 3) หากต้องการลบไฟล์ เลือก ลบ ในตำแหน่งที่ต้องการลบข้อมูล (หมายเลข 4)

หมายเหตุ

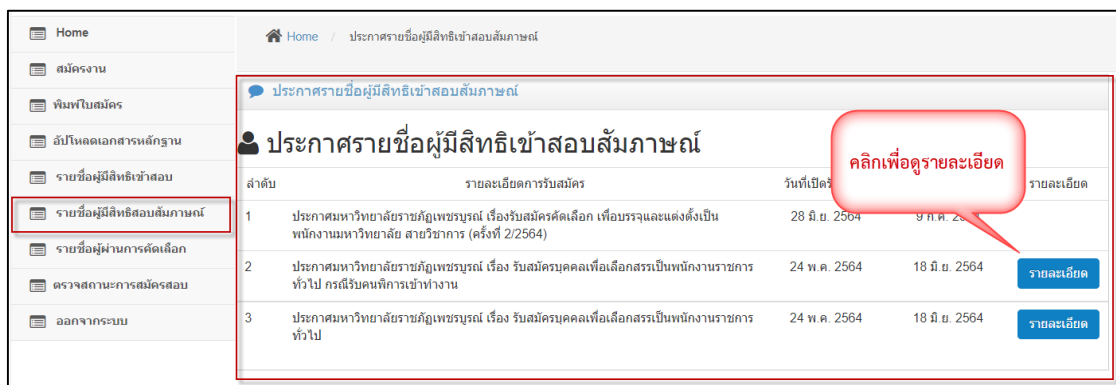
อนุญาตให้อัปโหลดไฟล์ประเภทนี้ได้เฉพาะไฟล์ : .DOC, .DOCX, .PDF, .JPG

ลำดับ	รายละเอียดการรับสมัคร	วันที่เปิดรับสมัคร	วันที่ปิดรับสมัคร	รายละเอียด
1	ประกาศมหาวิทยาลัยราชภัฏเพชรบูรณ์ เรื่องรับสมัครคัดเลือก เพื่อบรรจุและแต่งตั้งเป็น พนักงานมหาวิทยาลัย สายวิชาการ (ครั้งที่ 2/2564)	28 มิ.ย. 2564	9 ก.ค. 2564	
2	ประกาศมหาวิทยาลัยราชภัฏเพชรบูรณ์ เรื่อง รับสมัครบุคคลเพื่อเลือกสรรเป็นพนักงานราชการทั่วไป กรณีรับคนพิการเข้าทำงาน	24 พ.ค. 2564	18 มิ.ย. 2564	รายละเอียด
3	ประกาศมหาวิทยาลัยราชภัฏเพชรบูรณ์ เรื่อง รับสมัครบุคคลเพื่อเลือกสรรเป็นพนักงานราชการทั่วไป	24 พ.ค. 2564	18 มิ.ย. 2564	รายละเอียด

รูปที่ 11 หน้าจอแสดงรายชื่อผู้มีสิทธิ์เข้าสอบ



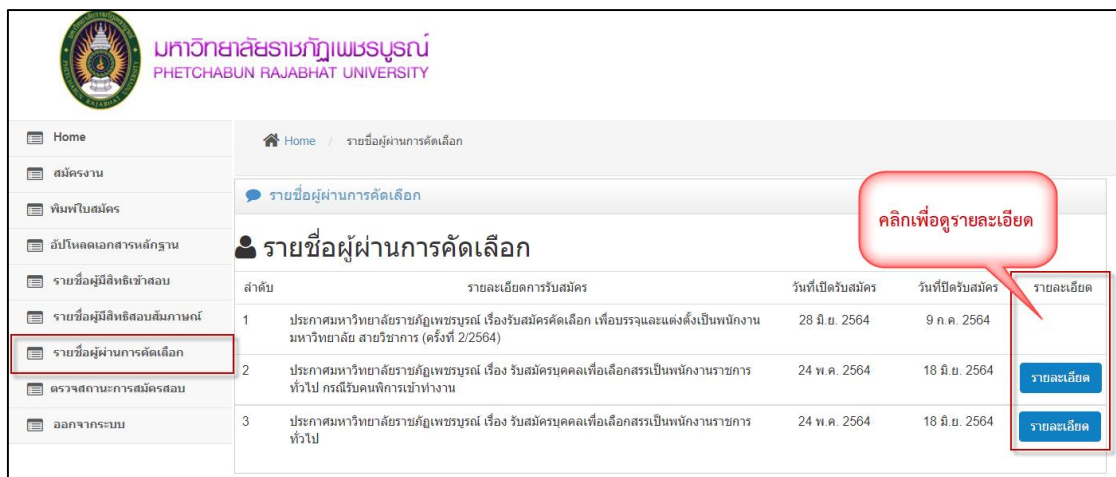
รูปที่ 12 แสดงหน้าจอประกาศรายชื่อผู้มีสิทธิเข้าสอบ



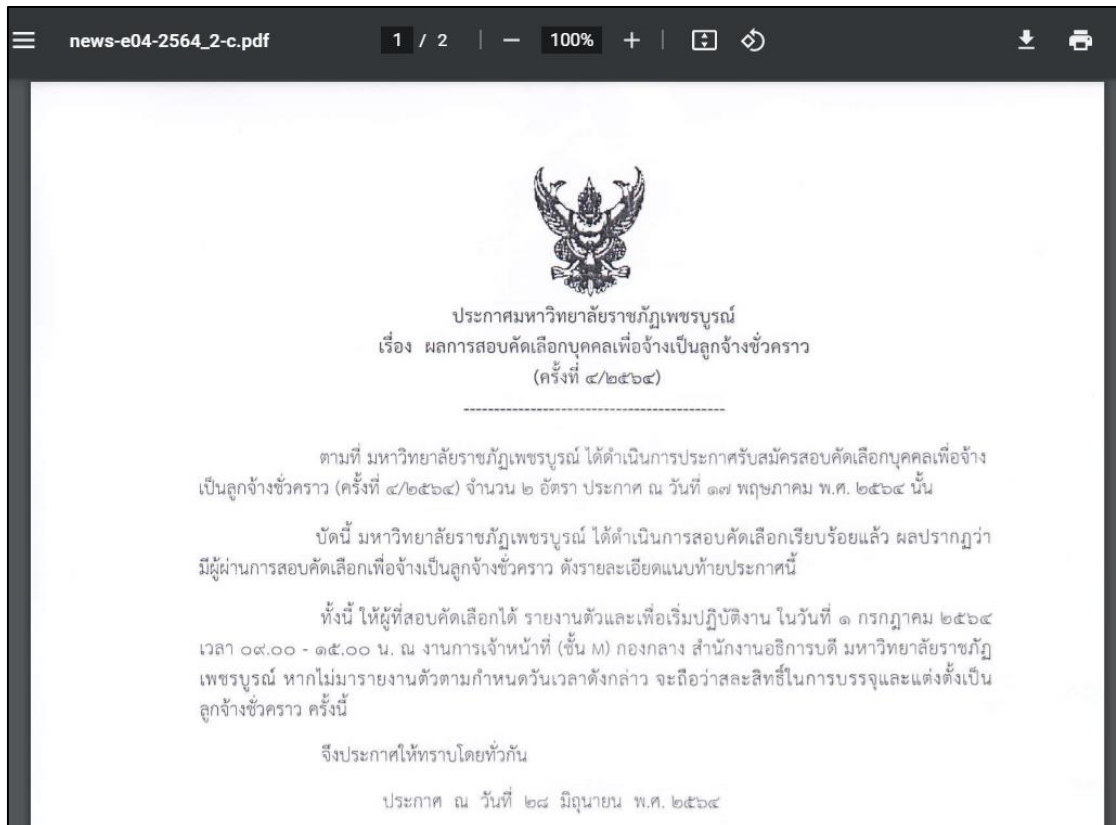
รูปที่ 13 หน้าจอแสดงรายชื่อผู้มีสิทธิเข้าสัมภาษณ์



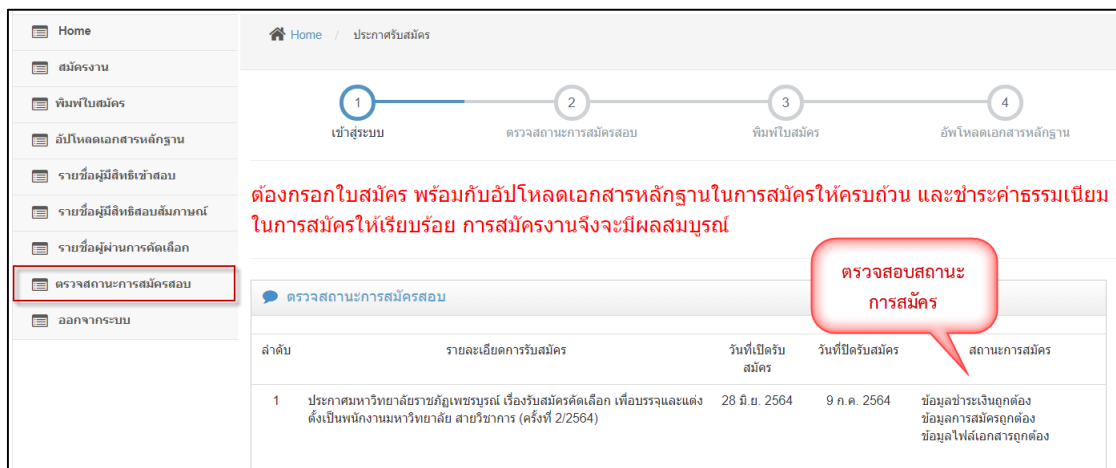
รูปที่ 14 แสดงหน้าจอประกาศรายชื่อผู้มีสิทธิ์เข้าสัมภาษณ์



รูปที่ 15 แสดงหน้าจอรายชื่อผู้ผ่านการคัดเลือก



รูปที่ 16 แสดงหน้าจอประกาศรายชื่อผู้ผ่านการคัดเลือก



รูปที่ 17 หน้าจอการตรวจสอบสถานะการสมัคร

จากรูปที่ 17 เป็นการแสดงสถานะของการสมัคร โดยการตรวจสอบความถูกต้องของเจ้าหน้าที่ ทั้งนี้หากมีจุดใดไม่เรียบร้อย สามารถอัปโหลดเอกสารเพิ่มเติม หรือปรับปรุงเอกสารได้ ในกรณีที่ ออกจากระบบ แล้ว สามารถเข้าระบบเพื่อปรับปรุงแก้ไขข้อมูลได้ โดยเลือกเมนูที่ต้องการเพื่อ

เข้าระบบอีกครั้ง สามารถทำได้โดยเมื่อคลิกเมนู พิมพ์ใบสมัคร/อัปโหลดเอกสารหลักฐาน/ตรวจสอบสถานะการสมัคร ดังรูปที่ 18

มหาวิทยาลัยราชภัฏเพชรบูรณ์
PHETCHABUN RAJABHAT UNIVERSITY

Home / ประกาศรับสมัคร

1 เข้าสู่ระบบ 2 ตรวจสอบสถานะการสมัครสอบ 3 พิมพ์ใบสมัคร 4 อัปโหลดเอกสารหลักฐาน

เข้าสู่ระบบ

พิมพ์เลขประจำตัวประชาชนของท่าน :
เลขประจำตัวประชาชน

วันเดือนปี พ.ศ. เกิด เช่น 01022557
วันเดือนปี พ.ศ. เกิด เช่น 01022557

เข้าสู่ระบบ

รูปที่ 18 หน้าจอเข้าสู่ระบบ

จากรูปที่ 18 หน้าจอเข้าสู่ระบบ ให้ผู้สมัครกรอกข้อมูลเลขบัตรประจำตัวประชาชน และรหัสผ่าน คือ วันเดือนปี 8 หลัก จากนั้น คลิกปุ่ม เข้าสู่ระบบ